

Anwendung und Funktionsumfang des NTG-Portals für den Handel

Version 1.5 – Januar 2024

Inhaltsverzeichnis

Inhaltsverzeichnis	1
Einleitung.....	2
Login	2
Startseite / Dashboard	3
OrderTracker	4
Freigaben	8
Benutzer	10
Einstellungen	12
Artikel	15
Medien.....	23
Selektiver Vertrieb.....	25
Support	26

Einleitung

Die NTG Network Toys Germany GmbH bietet mit der Branchenplattform die technologische Infrastruktur für den Austausch von elektronischen Geschäftsnachrichten und elektronischen Katalogen. Händlern und Lieferanten wird ermöglicht ihre Geschäftsprozesse weitgehend zu optimieren und vollständig elektronisch abzuwickeln.

Login

Sie erreichen das Clearing Center über die Homepage der Network Toys Germany
<https://www.network-toys.de/>

NTG
NETWORK TOYS GERMANY

UNTERNEHMEN ▼ PORTFOLIO INDUSTRIEPARTNER ▼ PORTFOLIO HANDELSPARTNER ▼ DOWNLOADS

NTG Network Toys Germany
Ihr zuverlässiger EDI & Artikeldaten-Partner der Spielwarenbranche

Neukundenregistrierung
Die NTG stellt Ihnen als Lieferant bzw. Händler ein leistungsstarkes Clearing Center für den Austausch von Artikeldaten und Geschäftsdokumenten zur Verfügung. Unser Ziel ist es, Ihre Prozesse entscheidend zu optimieren.

[HIER GEHT ES ZUR ANMELDUNG](#)

Schulungen
Egal ob Sie Unterstützung zur Auftragsbearbeitung oder der Pflege von Artikeldaten benötigen, wir haben die passende Schulung für Sie!

[WEITERE INFORMATIONEN](#)

Kontakt
Gerne stehen wir Ihnen für Rückfragen rund um unser Serviceangebot zur Verfügung. Nehmen Sie noch heute Kontakt mit uns auf!

[KONTAKT](#)

Login
Sie sind bereits registrierter Teilnehmer bei NTG? Hier geht es direkt zu unserer Plattform für EDI und Artikeldaten.

[LOGIN](#)

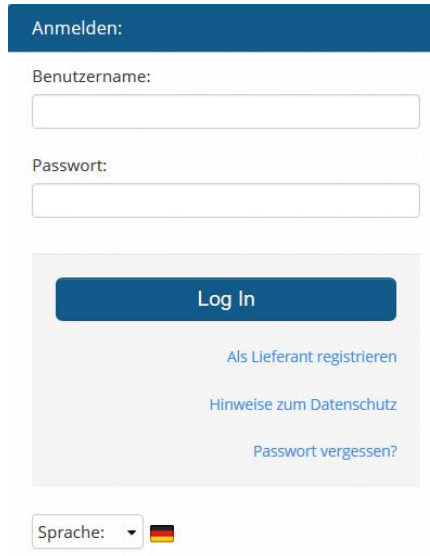
Kontakt
NTG Network Toys Germany GmbH
Köln: +49 (0)2203 / 290134-0
Donaubühl: +49 (0)541 / 6734343-7
E-Mail: info@ntg-network-toys.de

Links
[WebEDI Portal Login](#)
[Neukundenregistrierung](#)
[Impressum](#)
[Datenschutz](#)
[Kontakt](#)

Informationen
[EDI](#)
[Artikeldaten](#)
[Schulungen](#)
[Downloads](#)
[Presse](#)
[Jobs](#)

Das Login-Fenster befindet sich rechts auf der Startseite der Homepage.

Das Login setzt sich aus dem Benutzernamen und dem Kennwort zusammen. Als Benutzername dient die E-Mail-Adresse. Bei der initialen Anlage wird der technische Ansprechpartner in Ihrem Hause durch die NTG als Company-Admin eingerichtet. Der Company-Admin kann weitere Benutzer anlegen sowie die Firmeneinstellungen ändern.



Anmelden:

Benutzername:


Passwort:

Log In

[Als Lieferant registrieren](#)

[Hinweise zum Datenschutz](#)

[Passwort vergessen?](#)

Sprache: 

Startseite / Dashboard

Nach dem Login gelangen Sie auf Ihre Startseite, dem sogenannten Dashboard. Hier finden Sie Neuigkeiten rund um die NTG, sowie das NTG-Portal mit seinen Funktionen.

OrderTracker

Im OrderTracker finden Sie eine Übersicht der Bestellungen, die über die individuell eingerichtete NTG-Schnittstelle an die Lieferanten übertragen wurden.

Dashboard

OrderTracker

Freigaben

Benutzer

Einstellungen

Artikel

Medien

Ordertracker

Übersicht offene Bestellungen

Archiv nach Händler-Bestellnr.

Lieferant:

Alle ...

Bestellnummer / Kundenauftragsnummer:

Status

Suchen

Von :

Bis:

Bestelldatum

Zurücksetzen

Lieferscheinnummer

Bestelldatu	Eingangsdatum	Lieferdatum	Bestellnummer	Lieferung an	Lieferant	WebEDI	Pos.	Best. summe	Typ	Status Folgebeleg	Status Lieferant	Auftrags-änderung	Gespeichert noch nicht gesendete Dokumente
22.02.2023	22.02.2023 16:37:51	24.02.2023	D104764441	Frau L.	HEUNEC GmbH & Co.KG 4001750000018	Ja	1	118,45 EUR				--	--

Um eine bessere Übersicht zu gewährleisten, werden die Bestellungen in zwei Bereiche / Ansichten angezeigt: Übersicht offene Bestellungen und Archiv nach Händler-BestellNr.

- **Übersicht offene Bestellungen:** Hier sehen Sie alle Ihre Bestellungen, die noch nicht abgeschlossen sind. Nicht abgeschlossene Bestellungen, sind Bestellungen, die:
 - o noch nicht vollständig (alle Positionen und alle Mengen) bestätigt und/oder avisiert und/oder in Rechnung gestellt wurden. Die Spalte „Status Folgebelege“ auf der rechten Seite der Übersichtstabelle gibt Auskunft über den Status der Bestellung und der zugehörigen Folgebelege (alles „grün“ bedeutet, Bestellung ist abgeschlossen).
 und/oder
 - o vom Lieferanten noch nicht als „erledigt“ gekennzeichnet wurden.
- **Archiv nach Händler-BestellNr.:** Hier werden alle abgeschlossenen und als „erledigt“ gekennzeichneten Bestellungen angezeigt.

Nachfolgende Erläuterungen gelten für die „Übersicht offene Bestellungen“ und „Archiv nach Händler-BestellNr.“:

Um Bestellungen aus einem bestimmten Zeitraum bzw. eines bestimmten Lieferanten aufzurufen, grenzen Sie mit Hilfe der untenstehenden Filterfunktionen Ihre Suche ein.

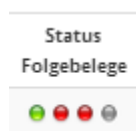
Dabei können Sie die Datumsuche nach Eingangsdatum oder Bestelldatum differenzieren.

Das Bestelldatum ist das Datum, das vom Händler in der Bestellung angegeben wird. Das Eingangsdatum ist das Datum, an dem die Bestellung in das NTG Portal eingegangen ist. In der Regel sind Bestell- und Eingangsdatum gleich.

Über das Anklicken der Felder „Von“ und „Bis“ können Sie sich die Bestellungen für einen ausgewählten Zeitraum anzeigen lassen. Sie wählen dazu lediglich per Klick die entsprechenden Daten im hinterlegten Kalender aus. Zusätzlich können Sie nach Auftragsbestätigungs-, Lieferschein- oder auch Rechnungsnummern suchen.

Unter den Suchfeldern werden Ihnen die eingegangenen Bestellungen in tabellarischer Form angezeigt.

Die Statusanzeige auf der rechten Seite der Übersichtstabelle gibt Auskunft über den Status der Bestellung und der zugehörigen Folgebelege.



Sie erhalten eine Information über die Bedeutung der jeweiligen Anzeige, wenn Sie mit der Maus über den Status fahren:

Auftrag:

- Status: Auftrag ok
- Status: Kein Auftrag vorhanden

Auftragsbestätigung:

- Status: Auftragsbestätigung ok
- Status: Auftragsbestätigung noch nicht eingegangen
- Status: Auftragsbestätigung teilweise eingegangen
- Status: Auftragsbestätigung länger als 24h nicht eingegangen

Lieferschein:

- Status: Lieferschein(e) ok
- Status: Noch Kein Lieferschein eingegangen
- Status: Lieferscheine teilweise eingegangen
- Status: Noch kein Lieferschein innerhalb 72h eingegangen

Rechnung:

- Status: Rechnung(en) ok
- Status: Noch keine Rechnung eingegangen
- Status: Rechnung teilweise eingegangen
- Status: Noch keine Rechnung innerhalb 120h eingegangen

Die Ampelsymbole haben folgende Bedeutung:

Grün: Beleg eingegangen und verarbeitet

Grau: Kein Beleg eingegangen

Gelb: Belege eingegangen und verarbeitet, Auftrag ist jedoch noch nicht vollständig abgearbeitet

Rot: Kein Beleg eingegangen oder erzeugt. (Die Zeitspanne variiert je nach Dokumententyp.)

In der Spalte „Status Lieferant“ hat der Lieferant die Möglichkeit manuell einem Auftrag einen Status zu geben.

Manuell als erledigt gekennzeichnete Aufträge werden ins Archiv verschoben und sind im entsprechenden Reiter zu finden.

Standardmäßig bekommen Sie alle offenen Aufträge im OrderTracker angezeigt. Die voreingestellte Auswahl ist:

Alle Bestellungen und deren Folgebelege können eingesehen und bei Bedarf als pdf-Datei gespeichert werden. Folgebelege zu einer Bestellung sind über den Menüpunkt „Alle Belege“ aufrufbar.

Sprache: **hilfe** **Angemeldet als: Herr Ulrich Schart** **Abmelden**

Dashboard

OrderTracker

Freigaben

Benutzer

Einstellungen

Suche > Auftrag: 3101601012

Auftrag

Positionen

Alle Belege

Statusverlauf

Alle Belege:

Auftrag

Auftragsbestätigung

Lieferavis

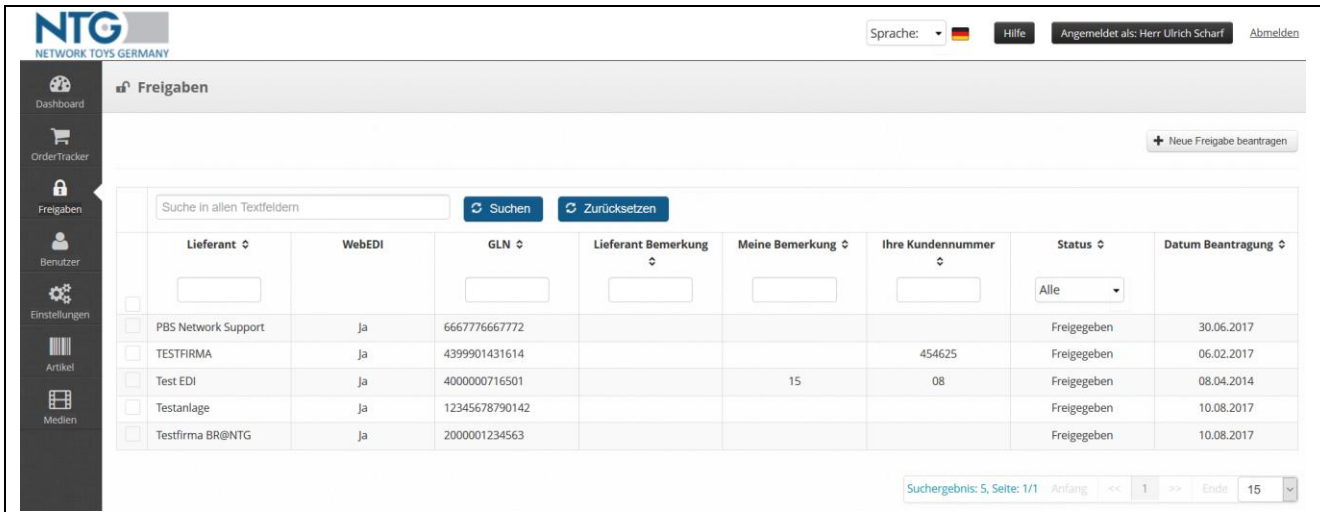
Basisinformationen

Bestell-Datum:	Händler:	TESTFIRMA
Eingangs-Datum: 26.09.2016 20:29:37	Lieferant:	TESTFIRMA
Bestellnummer: 3101601012	Anm. für Lieferant:	
Bestellsumme : 276,00 EUR		
Anzahl Positionen: 1	Stückzahl:	24.0
Wunschlieferdatum:	Valuta-Datum:	
Freitext:		

Für jedes Dokument steht ein separater Reiter zur Verfügung.

Freigaben

Unter dem Menüpunkt „Freigaben“ werden alle im Portal verfügbaren Lieferanten angezeigt, zu denen eine (NTG) Geschäftsbeziehung besteht bzw. möglich ist. Ohne eine aktive Geschäftsbeziehung im Portal ist es nicht möglich Bestellungen an einen Lieferanten zu senden und es werden auch keine Artikeldaten empfangen.



Lieferant	WebEDI	GLN	Lieferant Bemerkung	Meine Bemerkung	Ihre Kundennummer	Status	Datum Beantragung
<input type="checkbox"/> PBS Network Support	ja	6667776667772				Freigegeben	30.06.2017
<input type="checkbox"/> TESTFIRMA	ja	4399901431614			454625	Freigegeben	06.02.2017
<input type="checkbox"/> Test EDI	ja	4000000716501		15	08	Freigegeben	08.04.2014
<input type="checkbox"/> Testanlage	ja	12345678790142				Freigegeben	10.08.2017
<input type="checkbox"/> Testfirma BR@NTG	ja	2000001234563				Freigegeben	10.08.2017

Ist eine Freigabe aktiv sind keine weiteren Maßnahmen oder Eingaben erforderlich. Eine einmal aktivierte Geschäftsbeziehung ist nicht durch den Anwender löscherbar. Die Deaktivierung erfolgt durch die NTG im BackOffice.

Lieferanten, zu denen noch keine Geschäftsbeziehung beantragt wurde, können mit dem Button „+ Neue Freigabe beantragen“ ausgewählt werden.

[+ Neue Freigabe beantragen](#)

Dort werden alle Lieferanten aufgelistet, zu denen noch keine Verbindung besteht. Die Liste kann durch Textsuche oder eine Suche nach der GLN eingegrenzt werden. Es ist die Auswahl einzelner oder mehrerer Lieferanten möglich.

NTG

NETWORK TOYS GERMANY

Sprache:

Hilfe

Angemeldet als: Herr Ulrich Scharf

Abmelden

Dashboard

OrderTracker

Freigaben

Benutzer

Einstellungen

Artikel

Medien

Freigaben

0 Ausgewählte Lieferanten beantragen

Beantragen	Lieferant	WebEDI	GLN	
<input type="checkbox"/>	ABC Design GmbH	Ja	4021357000006	Lieferant beantragen
<input type="checkbox"/>	ABUS August Bremicker Söhne KG	Nein	4003318000003	Lieferant beantragen
<input type="checkbox"/>	AIV Distribution GmbH	Nein	4005127000007	Lieferant beantragen
<input type="checkbox"/>	ALT Group Deutschland GmbH Marke Babymoov & Badabulle	Ja	3661276600003	Lieferant beantragen
<input type="checkbox"/>	AMIGO Spiel + Freizeit GmbH via Arvato	Nein	4007396000009	Lieferant beantragen
<input type="checkbox"/>	AV Visionen GmbH via Arvato	Nein	4260458090008	Lieferant beantragen
<input type="checkbox"/>	Altraverse GmbH	Nein	4399902350976	Lieferant beantragen
<input type="checkbox"/>	Amazonas GmbH	Ja	4030454000000	Lieferant beantragen
<input type="checkbox"/>	Amscan Europe GmbH	Nein	4009775000006	Lieferant beantragen
<input type="checkbox"/>	Aqipa GmbH	Nein	4399901960138	Lieferant beantragen
<input type="checkbox"/>	Aquaplay AB	Ja	7313400000000	Lieferant beantragen

Wird die Geschäftsbeziehung beantragt, erhält der Lieferant eine entsprechende Benachrichtigung per Mail und kann die Anfrage bestätigen und dem Händler ein Sortiment zuweisen.

Benutzer

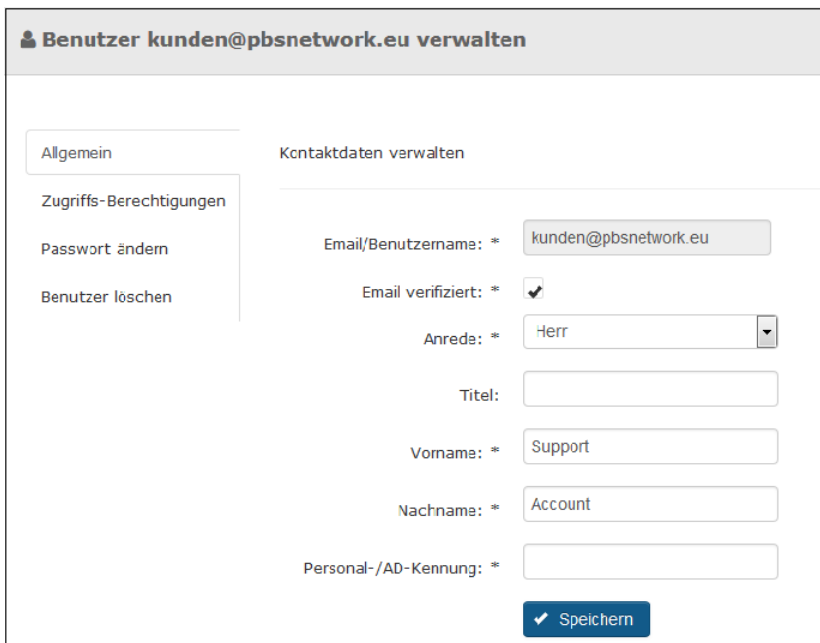
Jeder Händleraccount wird zentral durch die NTG angelegt und mit übergreifenden Rechten versehen. Die Benutzerverwaltung obliegt hingegen den Teilnehmern. Bei der Anlage eines Unternehmensaccounts richtet die NTG jeweils einen Company-Admin ein und berechtigt diesen damit weitere Benutzer anzulegen. Hier ist insbesondere die Rechtevergabe für die zusätzlich angelegten Benutzer zu beachten und im Fall des Ausscheidens von Mitarbeitern die Löschung dieser.

Hinweis: Ihre individuelle Ansicht kann aufgrund der Rechtevergabe variieren.

Unter dem Menüpunkt "Benutzer" können die vorhandenen Benutzerprofile bearbeitet, aber auch weitere Benutzer, ganz nach den Erfordernissen Ihres Unternehmens, angelegt werden. Um ein vorhandenes Benutzerprofil zu bearbeiten, klicken Sie auf den entsprechenden Eintrag in der Benutzerliste.

Unter "Benutzer: Allgemein" sehen Sie den vergebenen Benutzernamen (i.d.R. eine E-Mail-Adresse) und allgemeine Informationen zum Benutzer. Sie haben auch die Möglichkeit für Ihren Mitarbeiter eine Personalkennung zu hinterlegen.

Gespeicherte Benutzer können Sie jederzeit wieder anpassen. Lediglich die E-Mail-Adresse, die gleichzeitig Benutzername ist und für das Login relevant ist, kann nicht angepasst werden.



Benutzer kunden@pbsnetwork.eu verwalten

Allgemein

Zugriffs-Berechtigungen

Passwort ändern

Benutzer löschen

Kontaktdaten verwalten

Email/Benutzername: * kunden@pbsnetwork.eu

Email verifiziert: * ☒

Anrede: * Herr

Titel:

Vorname: * Support

Nachname: * Account

Personal-/AD-Kennung: *

☒ Speichern

Unter „Benutzer: Zugriffs-Berechtigungen“ können Sie die Rechte des Benutzers verwalten. Hier steuern Sie für welche Bereiche der Benutzer freigeschaltet werden soll. Folgende Berechtigungen können vergeben werden:

MyNTG:	Erlaubt dem Benutzer sich auf der NTG Plattform anzumelden
OrderTracker:	Ermöglicht den Zugriff auf die Bestellungen
Artikel:	Ermöglicht den Zugriff auf den Bereich Artikel
Company Admin:	Ermöglicht die Anlage weiterer Benutzer, die Verwaltung von Benutzern und die Änderung von Firmendaten

Unter „Benutzer: Passwort ändern“ kann der Benutzer oder der Company-Admin das Kennwort für den Login ändern.

Unter "Benutzer: Benutzer löschen" hat der Administrator die Möglichkeit das vollständige Benutzerprofil zu löschen.

HINWEIS: Der eingeloggte Benutzer kann nicht gelöscht werden.



Einstellungen

Unter dem Menüpunkt Einstellungen werden die allgemeinen Unternehmens-/Adressdaten verwaltet.

Unter dem Reiter „Firmendaten“ können Sie Ihre allgemeinen firmenbezogenen Daten hinterlegen.

Firmendaten	Ihre Firmendaten
Kommunikationsdaten	NTG Kundennummer ODE103001
Firmeninformation	GLN: 4399901431614
Bankverbindung	Firmenname 1: <input type="text" value="Testfirma"/>
Email Vorlagen	Firmenname 2: <input type="text"/>
Ansprechpartner des Händlers	Firmenname 3: <input type="text"/>
Artikelexport	Straße/Nr.: <input type="text" value="Sopienstraße 1"/>
	PLZ : <input type="text" value="51149"/>
	Stadt : <input type="text" value="Köln"/>

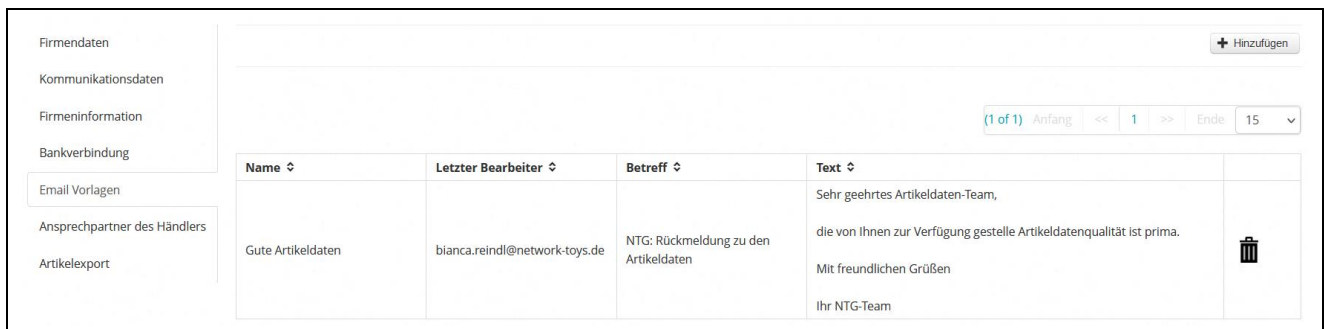
Kommunikationsdaten

Firmendaten	Ihre Kommunikations-Einstellungen
Kommunikationsdaten	Telefon (Zentrale): <input type="text" value="+49 2203 290 134 0"/>
Firmeninformation	Fax (Zentrale): <input type="text"/>
Bankverbindung	E-mail (Zentrale): <input type="text" value="info@network-toys.de"/>
Email Vorlagen	Homepage: <input type="text"/>
Ansprechpartner des Händlers	<input type="button" value="✓ Speichern"/>
Artikelexport	

Die Menüpunkte „Firmeninformationen“ und „Bankverbindung“ sind nicht relevant.

Unter „Emailvorlagen“ können verschiedene Vorlagen erstellt werden, die vom System zur Kommunikation mit den Lieferanten verwendet werden, z.B. für Artikeldaten.

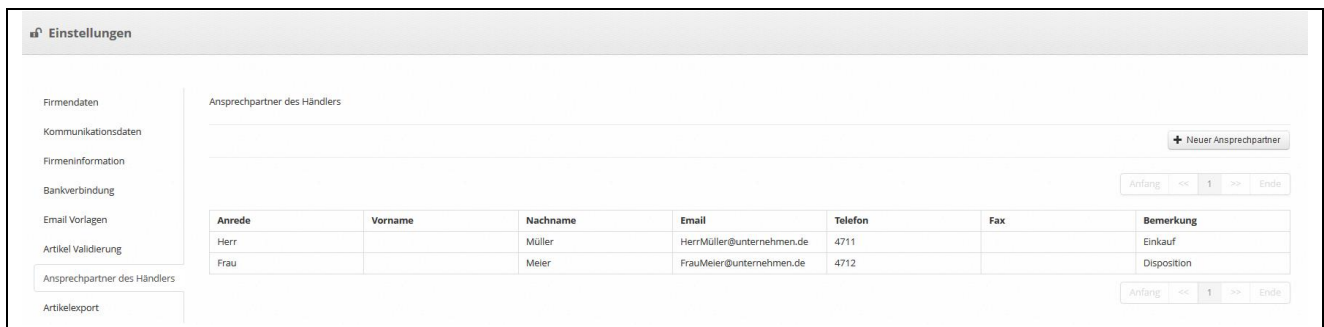
Emailvorlagen, welche Sie hier gespeichert haben, nutzen Sie unter Einstellungen → Artikel Validierung → Lieferantensortimente → auf das Briefsymbol „Nachricht“ in einer Zeile klicken → Unter „Vorlage“ die gespeicherte Vorlage auswählen.



Name	Letzter Bearbeiter	Betreff	Text
Gute Artikeldaten	bianca.reindl@network-toys.de	NTG: Rückmeldung zu den Artikeldaten	<p>Sehr geehrtes Artikeldaten-Team,</p> <p>die von Ihnen zur Verfügung gestellte Artikeldatenqualität ist prima.</p> <p>Mit freundlichen Grüßen</p> <p>Ihr NTG-Team</p>

Ansprechpartner des Händlers

Unter diesem Punkt können die Ansprechpartner im Unternehmen des Teilnehmers hinterlegt werden.



Anrede	Vorname	Nachname	Email	Telefon	Fax	Bemerkung
Herr		Müller	HerrMüller@unternehmen.de	4711		Einkauf
Frau		Meier	FrauMeier@unternehmen.de	4712		Disposition

Diese Informationen erleichtern den Geschäftspartnern die gegenseitige Kontaktaufnahme.

Artikelexport

In den Exporteinstellungen werden die globalen Parameter für alle Lieferantensortimente festgelegt. **Da die Einstellungen sich auf den gesamten Exportprozess auswirken empfiehlt es sich Einstellungen mit Bedacht und nur in Absprache mit der eigenen IT und der NTG vorzunehmen.**

Werden keine individuellen Einstellungen vorgenommen erfolgt der Export der Artikeldaten jeweils nach einer Änderung am Datenbestand im Nachlauf. **Artikeldatensätze, welche die Anforderung des Handelspartners in den Qualitätseinstellungen erfüllen werden weitergegeben. Artikel, welche die**

Kriterien nicht erfüllen, werden von NTG zurückgehalten. Ausnahme: Der Export von Rumpfartikeln ist aktiv.

Die Einstellungen im Detail:

Durch die Auswahl der Checkbox „Manuelle Steuerung“ aktivieren Sie die nachfolgende Auswahl von Exportoptionen:

Artikelexport

Manuelle Steuerung:
☒

Export Intervall (in Tagen):

Rumpfartikel:
☒

Nach Qualitätsstufen
getrennt exportieren:
☒

Delta Export:
☒

Delta Export Datum:

Artikel Modus:

Artikel Modus

Exportintervall in Tagen: Hier wird definiert in welchen Intervallen die Exporte erfolgen.

Rumpfartikel: Die Auswahl Rumpfartikel bewirkt, dass die Artikeldaten auch dann exportiert werden, wenn diese der Qualitätsstufe Listungsentscheidung nicht entsprechen.

Nach Qualitätsstufen getrennt exportieren: Diese Einstellung hat zur Folge, dass mehrere Dateien pro Sortiment ausgegeben werden. Jeweils eine für jede Qualitätsstufe und eine für die Rumpfartikel.
→ Funktion inaktiv seit Oktober 2022!

Delta Export / Delta Export-Datum: Diese Funktion ermöglicht, dass nur Artikeldatendaten, welche ab einem Zeitpunkt X geändert wurden, an den Handelspartner übermittelt werden. Der Handelspartner erhält somit nicht das komplette Sortiment, sondern nur die geänderten Datensätze.

Artikel Modus: Export / Split der Artikel nach NTG-P-210 „Status des Artikels“.

Artikel

Artikeldaten auswählen und downloaden bzw. die Übertragung über die Schnittstelle veranlassen

Die Artikelrecherche ist sowohl über den Gesamtbestand aller freigegebenen Sortimente möglich als auch gezielt über einzelne Sortimente der Lieferanten.



Die Eingrenzung erfolgt über entsprechende Suchfelder: Hierbei können einzelne Lieferanten ausgewählt werden und/oder Artikel gemäß ihrem Änderungsstatus.

Artikel Editor >

Qualitätsauswertung + Artikel Export

Alle Sortimente... Alle Artikel Modus... Merkliste: 0 + Sortiment-Info

Suchergebnis: 1595, Seite: 1/107 Anfang 1 2 3 4 5 >> Ende 15

Merkliste	Lieferant	Image	Artikel Modus	Änderungsdat	Sortiment	GTIN	Artikelnr. Lieferant	Artikelbezeich	Bildnamen
<input type="checkbox"/>	Sabina GmbH		Geändert	13.02.2023 16:36:00	Sabinas Sortiment / Sabina GmbH	4006942835607	305_04	Produkt_305_04	305_04.jpg
<input type="checkbox"/>	Sabina GmbH		Geändert	13.02.2023 16:34:03	Sabinas Sortiment / Sabina GmbH	4006942835508	305_03	Produkt_305_03	305_03.jpg 305_07.jpg

Alle Sortimente... Alle Artikel Modus...

Alle Artikel Modus...

- Neu
- Geändert
- Zu löschen
- Deaktiviert
- Ohne Änderung

Sobald ein Lieferantensortiment ausgewählt wurde, ist die Schaltfläche "Artikel Export" aktiv.

+ Artikel Export

Das entsprechende Sortiment wird in Abhängigkeit von den im Hintergrund bei NTG hinterlegten Formaten / Transferwegen exportiert und versendet. Sollten Sie Änderungen wünschen, so wenden Sie sich bitte direkt an den Support der NTG.


Artikeldaten einsehen

Unter dem Menüpunkt „Artikel“ können Sie Artikeldaten einsehen.

Sind mehr Artikel im Suchergebnis als auf eine Seite passen, können Sie über die Seitennavigation auf der Seite oben und unten rechts zwischen der aktuellen Seite und den Folgeseiten navigieren:


Artikel 1-5 : 5	Anfang	<<	1	>>	Ende
-----------------	--------	----	---	----	------

Ein Klick auf das Suchergebnis öffnet den Artikel zur Bearbeitung.

 Artikel : 'ROLLPLAY PORSCHE MACAN, 12V, RC, grey'

NTG Bezeichner ☒

Hersteller/Lieferant Basis Info. Logistische Info. Preise Händlerpreise Eigenschaften Technische Attr. Textile Info. Sonstige Info. Internet/Katalog Intern. Info



GLN Hersteller (NTG-P-003):

Hersteller Name (NTG-P-004):


Sie sehen den ersten Reiter Hersteller / Lieferant mit den Feldern GLN Hersteller und Herstellername.

In den folgenden Reitern sind alle Felder der NTG Datenbank pro Artikel einsehbar:

Artikel : 'ROLLPLAY PORSCHE MACAN, 12V, RC, grey'

NTG Bezeichner ✓

Hersteller/Lieferant
Basis Info.
Logistische Info.
Preise
Händlerpreise
Eigenschaften
Technische Attr.
Textile Info.
Sonstige Info.
Internet/Katalog
Intern. Info



Artikelbezeichnung(NTG-P-015):
ROLLPLAY PORSCHE MACAN, -

Artikel Modus (NTG-P-210):
Geändert

EAN/GTIN/UPC Nummer (NTG-P-007):
4894662312528

Bamberg Code (NTG-P-008):

Mindestbestellmenge (NTG-P-009):
1.0

Markenname (NTG-P-010):

Kleinste Verpackungseinheit Gtl (NTG-P-011):

Kleinste Verpackungseinheit Etl (NTG-P-012):

Artikelnummer des Lieferanten (NTG-P-013):
31252

Artikelnummer des Herstellers (NTG-P-014):

Artikel sortiert (NTG-P-016):
☐ ja ☒ nein

Anzahl Varianten (NTG-P-225):

Über die Schaltfläche „NTG Bezeichner“ kann die Anzeige der Datenbankreferenz aktiviert und deaktiviert werden.

Artikel : 'ROLLPLAY PORSCHE MACAN, 12V, RC, grey'

NTG Bezeichner ✓

Über weitere Schaltflächen gelangt der Benutzer in den Abschnitt Lieferantensortimente, die Qualitätsauswertung und die Artikelvalidierung.

Qualitätsauswertung

Mit dem Update auf der NTG-Plattform Ende September 2022 verändert sich die Qualitätsauswertung. Mit der neuen Version der Artikeldatenvalidierung innerhalb der Qualitätsauswertung sorgen wir für eine höhere Transparenz bei der Validierung der Artikeldaten. Als Grundlage hierfür dient der NTG Attributgruppenschlüssel, den wir bereits Ende 2020 eingeführt haben.

Die Vorgaben, welche Artikeldaten für welche Attributgruppe erforderlich ist, können Sie selbst als angeschlossener Handelspartner für das NTG Portal festlegen. Das bedeutet, dass zukünftig nur die erfolgreich validierten Artikel an Sie exportiert werden und nicht korrekt validierte Artikel zurückgehalten werden. Der aus diesem neuen Prozess erfließende Vorteil ist, dass ein nicht vollständig gepflegter Artikel nicht mehr die gesamte Ausgabe an Sie blockiert.

Welche Voraussetzungen müssen für eine korrekte Validierung erfüllt sein?

1. Der Handelspartner muss je Attributgruppe festlegen welche Artikeldateninformationen unbedingt benötigt werden.
2. Diese Information muss er der NTG in der entsprechenden Datei zur Verfügung stellen.
3. Die Datei wird dann von Ihrem NTG Ansprechpartner verwendet, um Ihre festgelegte Validierung aktiv zu schalten.

Die aktuelle Datei hierzu stellen wir Ihnen auf Anfrage gerne zur Verfügung.

Was verändert sich für Sie?

Die größte Veränderung werden Sie im Bereich der „Qualitätsauswertung“ und der Pflege der „Artikeldatenvalidierung“ erfahren. Die „Qualitätsauswertung“ wurde vereinfacht und bietet eine bessere und schnellere Handhabung. Die „Artikeldatenvalidierung“ kann mithilfe des dazugehörigen NTG Attributgruppencodes einzeln definiert werden.

Eine weitere Neuerung betrifft den Export der Artikeldaten. In der alten Vorgehensweise wurde entweder alles oder nichts exportiert. Das bedeutete, nur wenn alle Artikel dem Qualitätsstandard erfüllt haben oder Sie den Rumpfartikel-Export aktiv hatten, wurde das Sortiment exportiert.

Nun wird jeder Artikel für sich geprüft. Sollte es also einen Artikel geben, der noch nicht exportfähig ist, wird dieser zurückgehalten, aber alle korrekt validierten Artikel werden an Sie ausgegeben.

Kurzanleitung zur zukünftigen Arbeitsweise

1. Fragen Sie bei uns die aktuelle Version der Excel-Datei „AGQ_Validierungsmapping“* an.
2. Nutzen Sie die Anleitung in der Exceldatei für eine korrekte Validierungseinstellung.
3. Lassen Sie Ihrem Ansprechpartner*in im NTG Artikeldaten Team die ausgefüllte Datei zukommen.
4. Wir importieren die Validierungseinstellungen für Sie.

Für Rückfragen und Support steht Ihnen Ihr NTG Artikeldaten-Team gerne zur Verfügung (vgl. letzte Seite des Handbuchs).

**Hinweise zur Exceldatei:*

Auf dem ersten Tabellenblatt finden Sie eine Einleitung, welche noch einmal die Hintergründe der neuen Validierung erläutert.

Im zweiten Tabellenblatt finden Sie die entsprechenden Bearbeitungshinweise, wie das Validierungsmapping im dritten Tabellenblatt von Ihnen gefüllt werden kann. Es wird der Unterschied zwischen

- Pflichtfeldern
- Bedingten Pflichtfeldern
- Bedingten Feldern

und

- Optionalen Feldern

erläutert.

Das dritte Tabellenblatt enthält das eigentliche Validierungsmapping. Dieses kann von Ihnen, entsprechend Ihren Vorgaben, gefüllt werden.

	D	E	F	G	H	I	J	K	L	M	N	O
	Bezeichnung Ebene 4	Bezeichnung Ebene 5	Attributgruppenschlüssel	Lieferanten GLN	Sprache	Land	GLN Lieferant	EAN/GTIN/UPC Nummer	Status des Artikels (Angabe, welche Aktion mit	Artikelnummer des Lieferanten	Artikelnummer des Herstellers	Artikelbezeichnung
1	NTG-P-999	NTG-P-999	KEY_001	KEY_002	KEY_003	KEY_004	NTG-P-00	NTG-P-00	NTG-P-21	NTG-P-01	NTG-P-01	NTG-P-01
2	Babybälle	Babybälle	101001001001000		DE	DE	X	X				
3	Babywippen-Spielzeug	Babywippen-Spielzeug	101001001002000		DE	DE	X	X				
4	Babywürfel	Babywürfel	101001001003000		DE	DE	X	X				
5	Beißringe	Beißringe	101001001004000		DE	DE	X	X				
6	Greifringe	Greifringe	101001001005000		DE	DE	X	X				
7	Hängefiguren	Hängefiguren	101001001006000		DE	DE	X	X				
8	Hochstuhlspielzeug	Hochstuhlspielzeug	101001001007000		DE	DE	X	X				
9	Kinderwagenketten	Kinderwagenketten	101001001008000		DE	DE	X	X				
10	Krabbelrollen	Krabbelrollen	101001001009000		DE	DE	X	X				
11	Krabbelspielzeug	Krabbelspielzeug	101001001010000		DE	DE	X	X				
12												

Unter dem Button „Qualitätsauswertung“ können Sie die Qualität, der von den Lieferanten im NTG-Portal zur Verfügung gestellten Artikeldaten, gegen Ihre Anforderungen prüfen.

Qualitätsauswertung Artikeldaten										
Suchergebnis: 6, Seite: 1/1 Anfang 1 Ende 15										
#	Sortiment	Lieferant GLN	Lieferant	Prüfungs-Datum	Anzahl Artikel im Sortiment	Attributgruppenschlüssel vorhanden ja/Nein	Artikel exportfähig ja/Nein	Anzahl Validierungsfehler gesamt	Fehlerprotokoll	Exportdatum zum Händler / Exportintervall in Minuten (STAGE) / Nächster Export
1	0815471166612 - Testsortiment_PH	4399901431614	PBS Network GmbH	08.09.2022 13:30	2	2 / 0	2 / 0	0		- / 1 / 23.09.2022 09:25
2	43999014316141 - Testsortiment_BR	4399901431614	PBS Network GmbH	08.09.2022 13:31	1051	0 / 1051	0 / 1051	1051		- / 1 / 23.09.2022 09:25
3	43999014316142 - Testsortiment_HU	4399901431614	PBS Network GmbH	16.08.2022 14:06	8	8 / 0	7 / 1	3		- / 1 / 23.09.2022 09:25
4	43999014316143 - Testsortiment_JW	4399901431614	PBS Network GmbH	16.05.2022 01:10	0	0 / 0	0 / 0	0		- / 1 / 23.09.2022 09:25
5	43999014316144 - Testsortiment_TVW	4399901431614	PBS Network GmbH	16.05.2022 01:11	0	0 / 0	0 / 0	0		- / 1 / 23.09.2022 09:25
6	43999014316145 - A_Testsortiment_JW	4399901431614	PBS Network GmbH	16.08.2022 10:36	8	7 / 1	2 / 6	6		- / 1 / 23.09.2022 09:25

Die einzelnen Spalten beinhalten folgende Informationen:

Ampel

Die Validierungsampel, zeigt Ihnen, ob Ihre Artikel eines Lieferanten exportfähig sind oder nicht.

Erläuterung der Farben:

- rot = nicht exportfähig
- grün = exportfähig

Sortiment

Zeigt an, welche Sortimente validiert werden.

Lieferanten GLN

GLN des Lieferanten, der das Sortiment zur Verfügung stellt.

Lieferant

Klarname des Lieferanten, der das Sortiment zur Verfügung stellt.

Prüfungsdatum

Datum der letzten Validierung inklusive Uhrzeit.

Anzahl Artikel im Sortiment

Zeigt an, wie viele Artikel sich in dem jeweiligen Sortiment befinden.

Validierung (Ja/Nein)

Beschreibt, wie viele Artikel im Sortiment einen gültigen NTG Attributgruppenschlüssel gepflegt haben.

Artikel exportfähig (Ja/Nein)

Enthält die Information darüber, wie viele Artikel im Sortiment exportfähig bzw. nicht exportfähig sind.

Anzahl Validierungsfehler gesamt

Zeigt an, wie viele validierungsrelevante Informationen an den Artikeln noch fehlen

Fehlerprotokoll

Über den Button können Sie das Fehlerprotokoll herunterladen und einsehen welche Artikelinformationen vom Lieferanten noch zu ergänzen sind.

Für eine vereinfachte Bearbeitung beim Lieferanten werden sowohl die GLN, die EAN als auch die Artikelnummer direkt mit in der Datei ausgegeben.

	A	B	C	D	E	F
1	Attribut fehlt sprachspezifisch für die Sprache deutsch - Ausgabe des Feldnamens: Bsp: Wenn in der Spalte NTG-P-069 (Währung) der Feldname NTG-P-069					
2	GLN Lieferant	EAN/GTIN/UPC Numm	Artikelnummer des Lieferanten	AGS nicht bekannt / ungültiger AGS	Stück Gewichtseinheit	Listenpreis
3	NTG-P-001	NTG-P-007	NTG-P-013	NTG-P-312	NTG-P-035	NTG-P-076
4	439990143161	4006485720064	08154720		X > NTG-P-031 X > NTG-P-032 X > NTG-P-033	X
5	439990143161	4006485730025	08154718		X > NTG-P-031 X > NTG-P-032 X > NTG-P-033	

Bedeutung der Angaben in den Zellen:

In dem Fehlerprotokoll werden alle Artikel aufgeführt, die mindestens eine fehlende Pflichtangabe oder Feldabhängigkeit nicht erfüllen.

Dabei sind die in den Zellen mitgegebenen Informationen wie folgt zu verstehen:

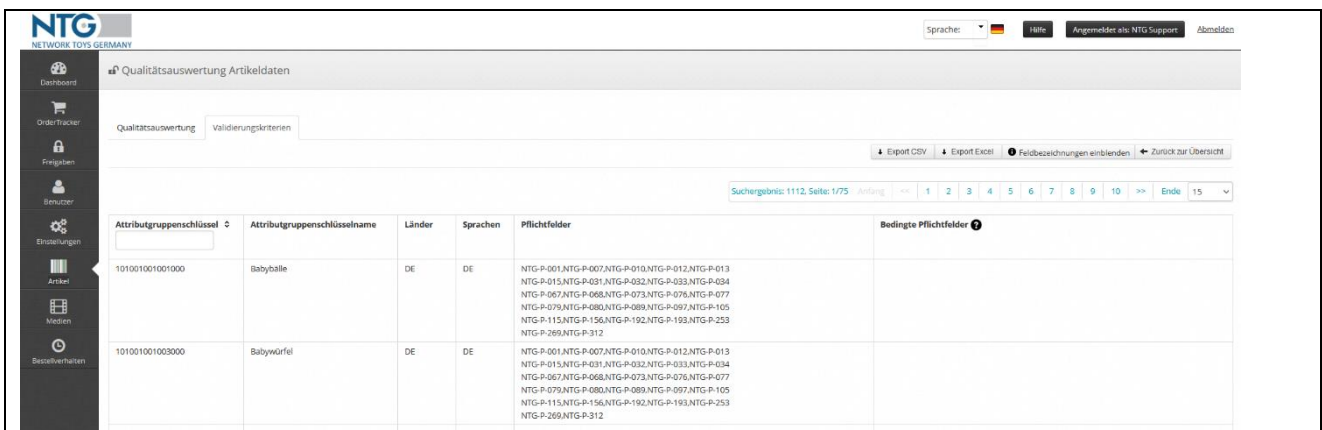
- Ein „X“ steht immer für eine fehlende Pflichtangabe.
In dem oben zu sehen Beispiel würde bei dem ersten Artikel die Pflichtangabe zu dem Listenpreis (NTG-P-076) fehlen.
- Bei der Angabe „X > NTG-P-Code“ gibt es eine Feldabhängigkeit zu einem Pflichtfeld, die nicht vollständig erfüllt wurde. In diesem Beispiel wurden mindestens eines der NTG-P-Felder 031, 032 oder 033 gefüllt, was jeweils ein Feld mit einer Gewichtsangabe ist. Jedoch wurde das dazugehörige Feld NTG-P-035 mit der Gewichtseinheit nicht gefüllt.

Exportdatum zum Händler / Nächster Export

Hier ist die Information enthalten, wann die erfolgreich validierten Artikel zuletzt an die Sie übertragen wurden und wann bei Anpassungen im Sortiment der nächste Export stattfinden würde.

Validierungskriterien

Unter dem Button „Validierungskriterien“ können Sie einsehen, welche Felder Sie für die jeweiligen Attributgruppen, Sprachen und Länder als prüfungsrelevant hinterlegt haben.



Attributgruppenschlüssel	Attributgruppenschlüsselname	Länder	Sprachen	Pflichtfelder	Bedingte Pflichtfelder
1010010010001000	Babyballe	DE	DE	NTG-P-001,NTG-P-007,NTG-P-010,NTG-P-012,NTG-P-013 NTG-P-015,NTG-P-021,NTG-P-032,NTG-P-033,NTG-P-034 NTG-P-067,NTG-P-068,NTG-P-073,NTG-P-076,NTG-P-077 NTG-P-079,NTG-P-080,NTG-P-089,NTG-P-097,NTG-P-105 NTG-P-115,NTG-P-156,NTG-P-192,NTG-P-193,NTG-P-253 NTG-P-269,NTG-P-312	
1010010010003000	Babywürfel	DE	DE	NTG-P-001,NTG-P-007,NTG-P-010,NTG-P-012,NTG-P-013 NTG-P-015,NTG-P-031,NTG-P-032,NTG-P-033,NTG-P-034 NTG-P-067,NTG-P-068,NTG-P-073,NTG-P-076,NTG-P-077 NTG-P-079,NTG-P-080,NTG-P-089,NTG-P-097,NTG-P-105 NTG-P-115,NTG-P-156,NTG-P-192,NTG-P-193,NTG-P-253 NTG-P-269,NTG-P-312	

Die einzelnen Spalten beinhalten folgende Informationen:

Attributgruppenschlüssel

Der NTG Attributgruppenschlüssel zur entsprechenden Attributgruppe.

Attributgruppenschlüsselname

Name der NTG Attributgruppe.

Länder

Wird durch den Handelspartner in der Validierungsdatei bestimmt.

Sprachen

Wird durch den Handelspartner in der Validierungsdatei bestimmt.

Pflichtfelder

Auflistung der NTG-P-Codes, die als Pflichtangaben für einen Attributgruppenschlüssel zugewiesen wurden.

Bedingte Pflichtfelder

Auflistung der Codes, die als bedingte Pflichtangaben für einen Attributgruppenschlüssel zugewiesen wurden.

Über den Button „Feldbezeichnungen einblenden“ können Sie die Klartexte zu den NTG-P-Feldcodes in den Spalten „Pflichtfelder“ und „Bedingte Pflichtfelder“ sichtbar machen.

Die Buttons „Export CSV“ und „Export Excel“ exportieren Ihnen die angezeigten Validierungskriterien als csv- oder Exceldatei. Sie erhalten die Datei als Download angeboten.

Medien

Unter dem Menüpunkt „Medien“ können Sie pro Lieferant Ihre Mediendaten (Bilder, PDFs, etc.) einsehen und herunterladen. Bei Aufruf der Seite „Medien“ werden Ihnen Ihre freigeschalteten Lieferanten mit der Anzahl der vorhandenen Mediendaten angezeigt.

Dashboard

OrderTracker

Freigeben

Benutzer

Einstellungen

Artikel

Medien

Medien > Sortimente

Suchergebnis: 2, Seite: 1/1

Anfang

<<

1

>>

Ende

15

▼

Lieferant	Lieferant GLN	Anzahl Bilder
<div></div>	<div></div>	
PBS Network Support	6667776667772	6
TESTFIRMA Sabina	4399901431614	18

Suchergebnis: 2, Seite: 1/1

Anfang

<<

1

>>

Ende

15

▼

Medienübersicht

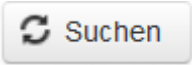


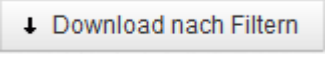
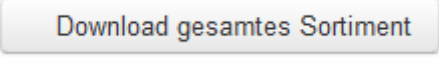
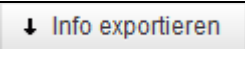
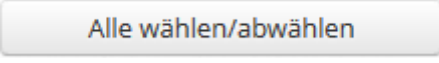
Sofern der Lieferant zu seinem Sortiment bereits Mediendaten in das NTG Portal importiert hat, werden Ihnen diese angezeigt, sobald Sie auf den Lieferanten klicken.

Hier erhalten Sie eine Übersicht der hochgeladenen Bilder mit der Information des Dateinamens, Dateiformats, des Upload-Datums, den Status der Datei, der zugehörigen Höhe/Breite der Datei, sowie deren Farbraum.

Medienübersicht										
Suchen Zurücksetzen Download ausgewählte Download nach Filtern Download gesamt Info exportieren Alle wählen/abwählen										
Bild	Dateiname		URL	Datum	Gültig bis	Status	Höhe / Breite	Farbraum	Download	
<input type="checkbox"/>	Suche...					<input type="checkbox"/> NEW <input type="checkbox"/> UPDATE				
<input type="checkbox"/>	dancing_cat.jpg	image/jpeg		16.02.2022 14:03		NEW	327 x 246	RGB		
<input type="checkbox"/>	new-years-eve-1822984_340.jpg	image/jpeg		07.06.2021 15:03		NEW	0 x 0			
<input type="checkbox"/>	mouse-1545990_340.jpg	image/jpeg		07.06.2021 15:03		NEW	0 x 0			
<input type="checkbox"/>	dog-1417208_340.jpg	image/jpeg		07.06.2021 15:03		NEW	0 x 0			
<input type="checkbox"/>	bulldog-2952049_340.jpg	image/jpeg		07.06.2021 15:03		NEW	0 x 0			

In diesem Menü können Sie nach bestimmten Medien über das Suchfeld suchen, mehrere Mediendateien über das Setzen eines Häkchens in der linken Spalte oder eine dieser Aktionen auf einzelne Medien über das jeweilige Download-Symbol in der rechten Spalte anwenden.

Die Bedeutung der einzelnen Icons auf dieser Seite, können Sie der folgenden Übersicht entnehmen:

	Suchen-Button	Über Eingabe eines Dateinamens im Suchfeld und Klick auf diesen Button, können Sie alle im Sortiment verfügbaren Dateien mit diesem Dateinamen herausfiltern.
	Zurücksetzen-Button	Mit Klick auf diesen Button können Sie eine Suche zurücksetzen und alle Dateien wieder anzeigen lassen
	Download-Button	Dieser Button ermöglicht den Download ausgewählter Elemente per Link.
	Download-Button	Nutzen Sie diesen Button, um nur Bilder herunterzuladen, welche Sie über die Optionen "Dateiname" oder "Datei-Typ" herausfiltert haben.
	Download aller Bilder	Bei Klick auf diesen Download-Button können Sie alle Bilder dieses Sortiments über einen Download-Link herunterladen.
	Export-Button	Exportieren Sie die Informationen dieser Seite im csv Format.
	Alles aus/abwählen	Mit diesem Button können Sie alle Dateien mit nur einem Klick auswählen, bzw. abwählen.

Download von Medien

Wenn Sie Bilder einzeln oder das Gesamtsortiment Ihrer Bilddaten herunterladen möchten, erfolgt dies über einen Link, welcher Ihnen an Ihre E-Mailadresse gesendet wird, mit der Sie im Portal eingeloggt sind. Der Absender der E-Mail ist portal@network-toys.de und Sie werden eine E-Mail mit dem Betreff „NTG: Download-Link für Bilddaten - Lieferantennamen“ erhalten.

Gerne können wir Ihnen die Mediendateien per sFTP übermitteln. Bitte sprechen Sie uns und Ihre IT dazu an.

Selektiver Vertrieb

Der Selektive Vertrieb ist aktuell nur für den Handelspartner VEDES verfügbar. Prinzipiell können diese Funktion alle Verbundgruppen nutzen.

Durch die Funktion „Selektiver Vertrieb“ können Lieferanten festlegen, an welche Ihrer Fachhändler gewisse Produkte verkauft werden dürfen.

Hierzu gibt der Lieferant einen von Ihm erstellten dreistelligen Vertriebsprogrammcode am Artikel mit und hinterlegt diesen zusätzlich über die entsprechende GLN am Fachhändler. Pro Vertriebsprogramm wird es nur einen Code geben. Der Code bewegt sich immer zwischen 000 und 999. Durch die Verknüpfung des Vertriebsprogrammcodes am Artikel und der Zuweisung dieses Codes zu den entsprechenden Fachhändlern können Sie als Verbundgruppe die Verteilung der Artikel nach den Wünschen des Lieferanten steuern.

Welche Fachhändler, einen Vertriebsprogrammcode von einem Lieferanten zugewiesen bekommen haben, können Sie unter dem Menüpunkt „Selektiver Vertrieb“ im NTG Portal einsehen.

Dashboard

OrderTracker

Freigaben

Benutzer

Einstellungen

Artikel

Medien

Selektiver Vertrieb

Selektiver Vertrieb

Suchergebnis: 31, Seite: 1/3

1

Anfang

1

2

3

Ende

15

GLN Absender	GLN Empfänger NTG	Vertriebscode	Fachhändler GLN
4023017000005	4018501000005	123	4260297060002
4023017000005	4018501000005	123	4260297060026
4023017000005	4018501000005	123	4260297060033
4023017000005	4018501000005	123	4260297060040
4023017000005	4018501000005	123	4260297060996
4023017000005	4018501000005	815	4260297060002
4023017000005	4018501000005	815	4260297060026
4023017000005	4018501000005	815	4260297060033
4023017000005	4018501000005	815	4260297060040
4023017000005	4018501000005	815	4260297060996
4023017000005	4018501000005	815	4260491470003
4023017000005	4018501000005	815	4260491470010
4023017000005	4018501000005	815	4260491470027
4023017000005	4018501000005	815	4260491470041
4023017000005	4018501000005	815	4260491470058

Support

Bei Fragen erreichen Sie das Support-Team wie folgt:

Für EDI / OrderTracker – EDI / Order Tracker

NTG Network Toys Germany GmbH
Series-A Campus - Sophienstraße 1 - 51149 Köln

Frau Bianca Reindl
Head of EDI and Business Development
E-Mail: bianca.reindl@network-toys.de
Telefon: +49 (0)2203 / 290 134 - 1

Für Artikeldaten, Medien und Preise

NTG Network Toys Germany GmbH
Standort: Osnabrück
An der Illoshöhe 22 - 49078 Osnabrück

Herr Pascal Heemann
Head of Data Quality
Email: pascal.heemann@network-toys.de
Telefon: +49 (0)541 / 67 34 - 3437

Herr Hendrik Ulisch
Data Quality Manager
Email: hendrik.ulisch@network-toys.de
Telefon: +49 (0)541 / 67 34 - 2383

Herr Björn Flachmann
Data Quality Manager
Email: bjoern.flachmann@network-toys.de
Telefon: +49 (0)541 / 6734 - 24 66